# BANCO DE LA REPUBLICA NOTA MONETARIA

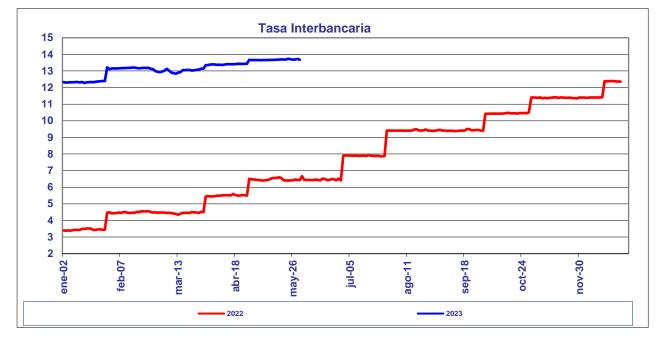
PERIODO:

mayo 29 a junio 2 de 2023

## COMPORTAMIENTO DE LA TASA

Durante esta semana, el promedio semanal de la tasa interbancaria disminuyó **0.0088** punto(s) básico(s) frente a la semana anterior.

Tasa Interbancaria - TIB (*)				
(Tasas Promedio Ponderado)				
Semana Actual	13.298			
Semana anterior	13.307			
Ultimos 30 días	13.283			
Año Corrido	10.543			

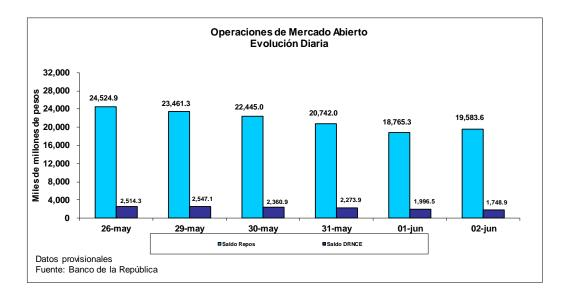


(\*)Fuente: Cálculos Banco de la República, formato 441 de la Superintendencia Financiera de Colombia. Tasa Interbancaria Pasiva a 1 día hábil (overnight moneda local)

### **OPERACIONES REPOS Y DEPÓSITOS REMUNERADOS NO CONSTITUTIVOS DE ENCAJE**

El saldo de REPOs al viernes 2 de junio de 2023 fue de \$19,583.6 mm, presentando una disminución de \$4,941.3 mm con respecto al viernes anterior. De este saldo, corresponde a operaciones de 1 día por \$15,653.6 mm.<sup>1</sup> Por otra parte, el saldo de los depósitos remunerados no constitutivos de encaje a la misma fecha fue de \$1,748.9 mm, presentando una disminución de \$765.4 mm con respecto al viernes 26 de mayo de 2023.

Durante este mismo periodo, el saldo promedio de REPOs fue de \$20,999.4 mm, presentando una disminución de \$3,559.2 mm con respecto a la semana anterior. Los depósitos remunerados no constitutivos de encaje fueron \$2,185.5 mm en promedio, es decir, \$365.1 mm menos que la semana anterior.



<sup>&</sup>lt;sup>1</sup> Incluye la ventanilla. Incluye el saldo de los repos para el normal funcionamiento del sistema de pagos definidos en los artículos 6 y 7 de la Resolución Externa 2 de 2015 del Banco de la República.

### **BASE MONETARIA**

#### BASE MONETARIA (datos provisionales)

	FECHA	SALDOS DIARIOS	PROM.MOVIL DIARIO ORDEN 45	PROM.MOVIL DIARIO ORDEN 20
VIERNES	26-may	138,219	139,180	138,581
LUNES	29-may	140,268	138,956	138,724
MARTES	30-may	138,933	138,901	138,802
MIERCOLES	31-may	138,279	138,832	138,697
JUEVES	01-jun	137,456	138,745	138,555
VIERNES	02-jun	137,161	138,669	138,398
PROM. SEM		138,419	138,821	138,635

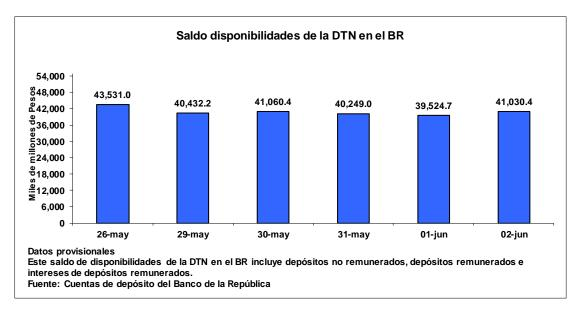
#### Miles de millones de pesos

Fuente: Banco de la República

Durante la semana comprendida entre el 29 de mayo y el 2 de junio de 2023, la Base Monetaria registró un valor promedio de \$ 138,419.3 mm.

### COMPORTAMIENTO DE LAS DISPONIBILIDADES DE LA DIRECCIÓN DEL TESORO NACIONAL (DTN)

El viernes 2 de junio el saldo de las disponibilidades de la DTN en el Banco de la República fue de \$41,030.4 mm, lo que representa una disminución de \$2,500.6 mm frente al viernes 26 de mayo de 2023. Durante la semana mantuvo en promedio \$40,459.3 mm, es decir \$3,296.3 mm menos que la semana anterior.



## GLOSARIO

**TIB**: Promedio diario de negociaciones overnight pasivas, de establecimientos bancarios.

**OMAS**: Operaciones de mercado abierto, es un término genérico para denominar las operaciones de compra y venta de títulos que el Banco de la República realiza en el mercado bien sea para contraer o expandir la cantidad de dinero en la economía.

**TES**: Títulos de deuda pública doméstica, emitidos por el gobierno y administrados por el Banco de la República.

**REPOS EN REVERSA**: Operaciones de venta con pacto de recompra de títulos valores, que si bien conllevan la transferencia en propiedad de los bienes negociados, tiene implícito el pacto de transferir al reportado la propiedad de los títulos en el lapso determinado. A través de estas operaciones el BR contrae liquidez al mercado monetario.

**REPOs**: Operaciones de compra con pacto de reventa de títulos valores, que si bien conllevan la transferencia en propiedad de los bienes negociados, tiene implícito el pacto de transferir al reportado la propiedad de los títulos en el lapso determinado. A través de estas operaciones el BR otorga liquidez al mercado monetario.