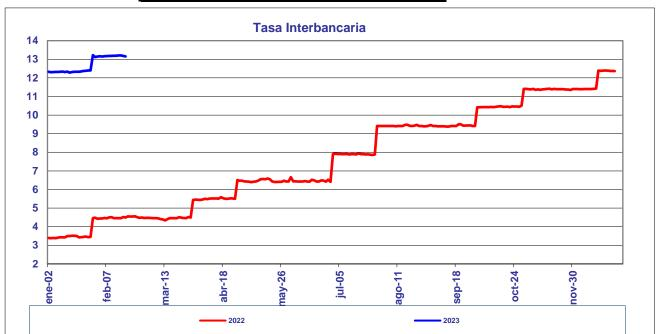
**PERIODO:** febrero 13 a febrero 17 de 2023

# **COMPORTAMIENTO DE LA TASA**

Durante esta semana, el promedio semanal de la tasa interbancaria punto(s) básico(s) frente a la semana anterior.

aumento	0.0078

Tasa Interbancaria - TIB (*)				
• *				
(Tasas Promedio Ponderado)				
Semana Actual	12.785			
Semana anterior	12.778			
Ultimos 30 días	12.594			
Año Corrido	8.050			

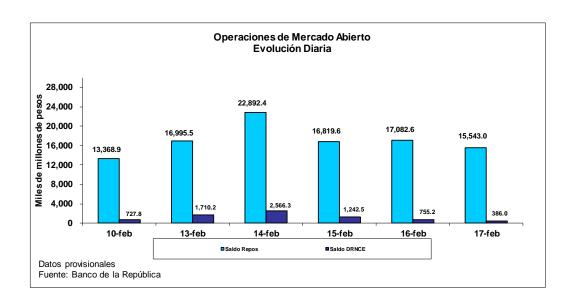


(\*)Fuente: Cálculos Banco de la República, formato 441 de la Superintendencia Financiera de Colombia. Tasa Interbancaria Pasiva a 1 día hábil (overnight moneda local)

### OPERACIONES REPOS Y DEPÓSITOS REMUNERADOS NO CONSTITUTIVOS DE ENCAJE

El saldo de REPOs al viernes 17 de febrero de 2023 fue de \$15,543.0 mm, presentando un aumento de \$2,174.1 mm con respecto al viernes anterior. De este saldo, corresponde a operaciones de 1 día por \$13,454.6 mm.¹ Por otra parte, el saldo de los depósitos remunerados no constitutivos de encaje a la misma fecha fue de \$386.0 mm, presentando una disminución de \$341.8 mm con respecto al viernes 10 de febrero de 2023.

Durante este mismo periodo, el saldo promedio de REPOs fue de \$17,866.6 mm, presentando un aumento de \$2,995.7 mm con respecto a la semana anterior. Los depósitos remunerados no constitutivos de encaje fueron \$1,332.0 mm en promedio, es decir, \$604.3 mm más que la semana anterior.



\_

<sup>&</sup>lt;sup>1</sup> Incluye la ventanilla. Incluye el saldo de los repos para el normal funcionamiento del sistema de pagos definidos en los artículos 6 y 7 de la Resolución Externa 2 de 2015 del Banco de la República.

#### **BASE MONETARIA**

#### **BASE MONETARIA (datos provisionales)**

#### Miles de millones de pesos

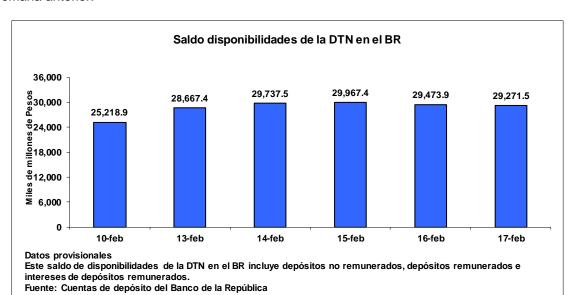
	FECHA	SALDOS DIARIOS	PROM.MOVIL DIARIO ORDEN 45	PROM.MOVIL DIARIO ORDEN 20
VIERNES	10-feb	146,026	149,098	146,095
LUNES	13-feb	145,180	148,519	145,962
MARTES	14-feb	149,181	148,396	146,146
MIERCOLES	15-feb	144,225	148,162	146,027
JUEVES	16-feb	145,474	148,069	145,975
VIERNES	17-feb	144,483	147,982	145,873
PROM. SEM		145,709	148,226	145,996

Fuente: Banco de la República

Durante la semana comprendida entre el 13 y el 17 de febrero de 2023, la Base Monetaria registró un valor promedio de \$ 145,708.6 mm.

# COMPORTAMIENTO DE LAS DISPONIBILIDADES DE LA DIRECCIÓN DEL TESORO NACIONAL (DTN)

El viernes 17 de febrero el saldo de las disponibilidades de la DTN en el Banco de la República fue de \$29,271.5 mm, lo que representa un aumento de \$4,052.6 mm frente al viernes 10 de febrero de 2023. Durante la semana mantuvo en promedio \$29,423.5 mm, es decir \$3,745.0 mm más que la semana anterior.



## **GLOSARIO**

**TIB**: Promedio diario de negociaciones overnight pasivas, de establecimientos bancarios.

**OMAS**: Operaciones de mercado abierto, es un término genérico para denominar las operaciones de compra y venta de títulos que el Banco de la República realiza en el mercado bien sea para contraer o expandir la cantidad de dinero en la economía.

**TES**: Títulos de deuda pública doméstica, emitidos por el gobierno y administrados por el Banco de la República.

**REPOS EN REVERSA**: Operaciones de venta con pacto de recompra de títulos valores, que si bien conllevan la transferencia en propiedad de los bienes negociados, tiene implícito el pacto de transferir al reportado la propiedad de los títulos en el lapso determinado. A través de estas operaciones el BR contrae liquidez al mercado monetario.

**REPOs**: Operaciones de compra con pacto de reventa de títulos valores, que si bien conllevan la transferencia en propiedad de los bienes negociados, tiene implícito el pacto de transferir al reportado la propiedad de los títulos en el lapso determinado. A través de estas operaciones el BR otorga liquidez al mercado monetario.