

INFORME DE GESTIÓN DE PQR* Il trimestre de 2022

*PQR: Peticiones, Solicitudes de Información, Consultas, Quejas/Reclamos, Sugerencias y Denuncias

DEPARTAMENTO DE GESTIÓN DOCUMENTAL DIRECCIÓN GENERAL DE GESTIÓN DE INFORMACIÓN BANCO DE LA REPÚBLICA

Julio 2022

TEMA

Introducción

PQR RECIBIDAS EN EL BANCO DE LA REPÚBLICA

Solicitudes de acceso a la información recibidas en el Banco de la República



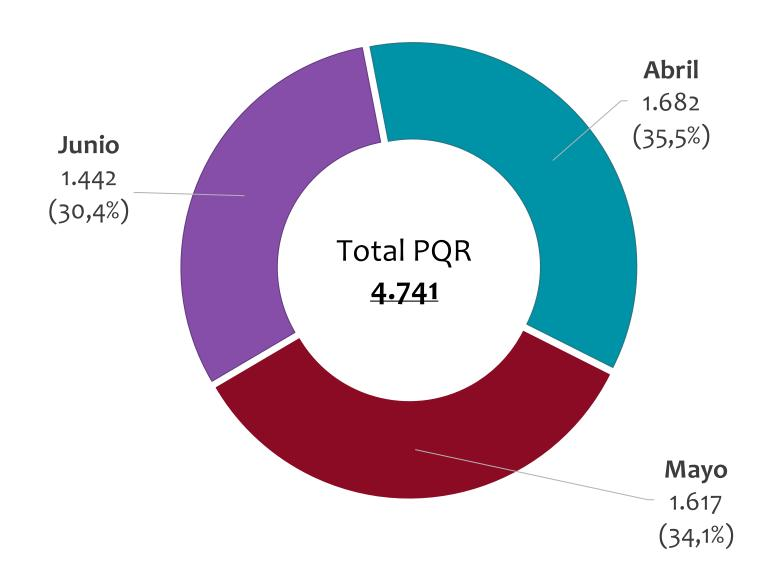
Introducción

El Banco de la República, a través del Departamento de Gestión Documental, presenta el informe consolidado de la atención a las Peticiones, Solicitudes de Información, Consultas, Quejas/Reclamos, Sugerencias/Propuestas y Denuncias, en adelante PQR; recibidas y gestionadas por el Banco, en el periodo comprendido entre el 1 de abril del 2022 y el 30 de junio del mismo año; con el fin de poner en conocimiento de la ciudadanía, la gestión y cumplimiento de las PQR durante el segundo trimestre del año 2022.

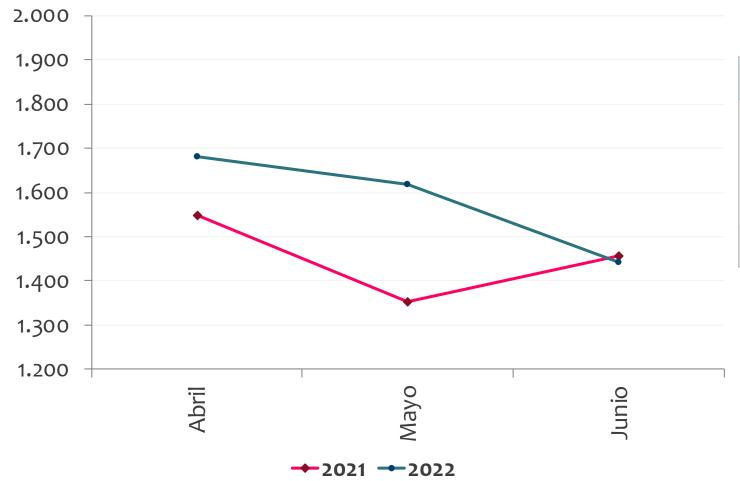
En este informe se presenta la gestión de PQR del Banco, discriminado por tipo, canales de ingreso y tiempos de respuesta. Así mismo, se indica la cantidad de solicitudes de información pública, detallando el número de traslados, negaciones y tiempo promedio de respuesta.

TOTAL PQR RECIBIDAS

II TRIMESTRE 2022

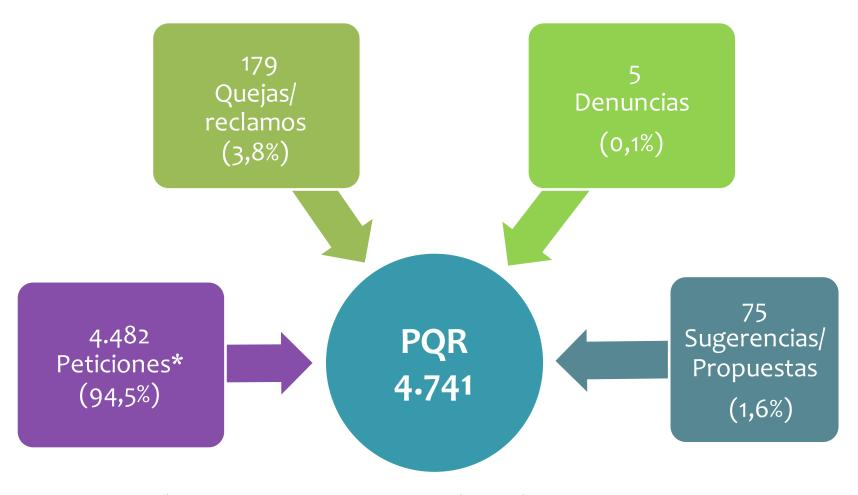


COMPARACIÓN DE PQR RECIBIDAS II TRIMESTRE 2021 VS II TRIMESTRE 2022



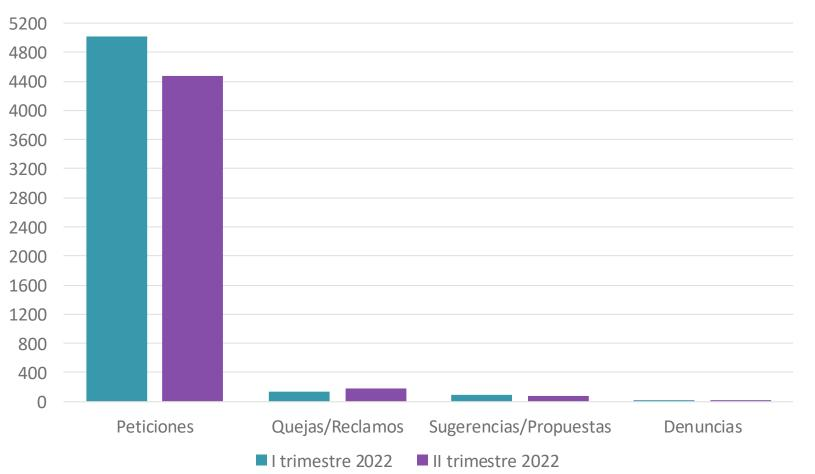
Mes	2021	2022	Variación	
Abril	1.548	1.682	↑ 8 , 7%	
Mayo	1.353	1.617	19, 5%	
Junio	1.456	1.442	1, 0%	
Total	4.357	4.741	↑ 8,8 %	

DISTRIBUCIÓN DE LAS PQR RECIBIDAS POR TIPO DE SOLICITUD



⁶

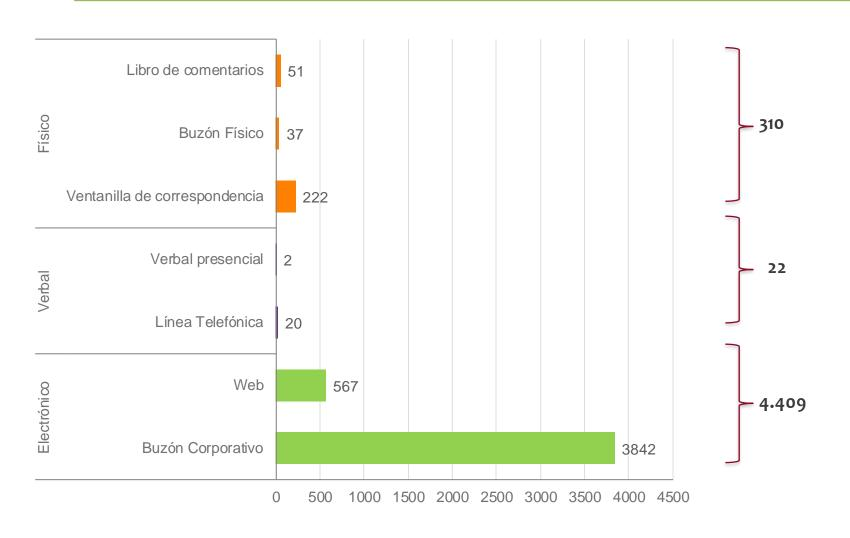
COMPARACIÓN DE PQR RECIBIDAS POR TIPO DE SOLICITUD I TRIMESTRE 2022 VS II TRIMESTRE 2022



Mes	Q1 2022	Q2 2022	Vai	riación
Peticiones	5.017	4.482	\	10,7%
Quejas /Reclamos	142	179	↑	26,1%
Sugerencias /Propuestas	85	75	\	11,8%
Denuncias	11	5	 	54,5%
Total	5.255	4.741	↓	9,8%

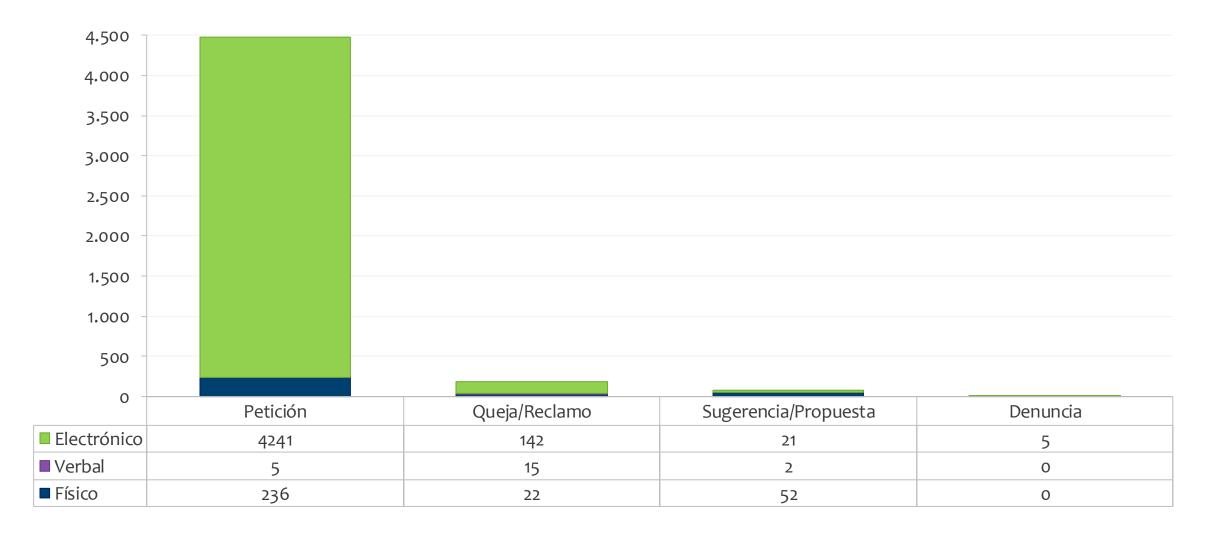
DISTRIBUCIÓN DE LAS PQR RECIBIDAS

POR CANAL DE INGRESO



Durante el II trimestre del 2022 los canales electrónicos fueron los más utilizados: buzón corporativo (81%) y Web (12%).

DISTRIBUCIÓN DE LAS PQR RECIBIDAS POR TIPO DE SOLICITUD Y CANAL DE INGRESO



Tiempo promedio de respuesta de las PQR

TIPO DE SOLICITUD	TIEMPO PROMEDIO DE RESPUESTA* (días hábiles)		
Petición	7,5		
Denuncia	4,0		
Quejas / Reclamos	5,0		
Sugerencias / Propuestas	3,1		

^{*}El Decreto 491 del 2020: Por el cual se adoptan medidas de urgencia para garantizar la atención y la prestación de los servicios por parte de las autoridades públicas, en el marco del Estado de Emergencia Económica, amplió los plazos legales para la atención de PQR. Vigente hasta el 17 de mayo del 2022.

SOLICITUDES DE ACCESO A LA INFORMACIÓN PÚBLICA

Se recibieron 2.945 solicitudes de acceso a la información.



<u>6</u> fueron <u>trasladadas</u> por el Banco a otras entidades.

1 solicitud fue negada



El tiempo promedio de respuesta fue de **6,75 días.**

GRACIAS

