

INFORME DE GESTIÓN DE PQR* Il trimestre de 2021

*PQR: Peticiones, Solicitudes de Información, Consultas, Quejas/Reclamos, Sugerencias y Denuncias

DIRECCIÓN GENERAL DE GESTIÓN DE INFORMACIÓN BANCO DE LA REPÚBLICA

Julio 2021

FEMA

Introducción

PQR RECIBIDAS EN EL BANCO DE LA REPÚBLICA

Solicitudes de acceso a la información recibidas en el Banco de la República

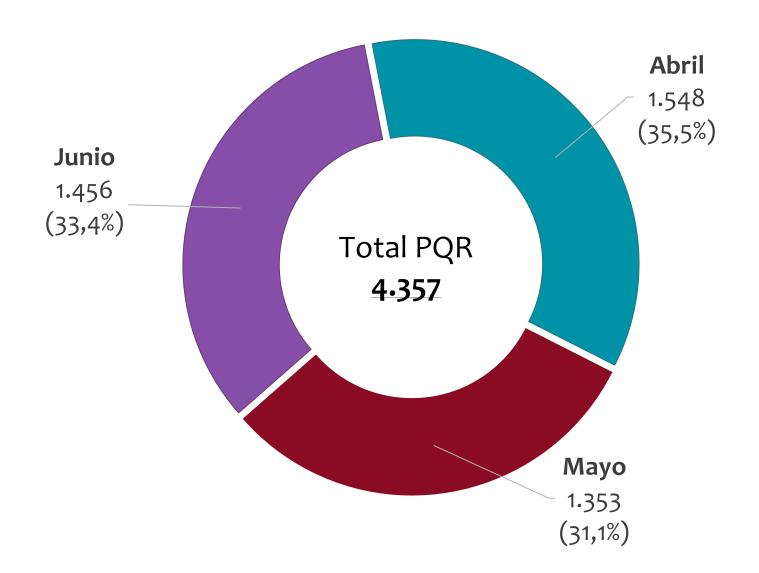
Introducción

El Banco de la República, a través de la Dirección General de Gestión de Información, presenta el informe consolidado de la atención a las Peticiones, Solicitudes de Información, Consultas, Quejas/Reclamos, Sugerencias y Denuncias, en adelante PQR; recibidas y gestionadas por el Banco, en el periodo comprendido entre el 1 de abril de 2021 y el 30 de junio del mismo año; con el fin de poner en conocimiento de la ciudadanía, la gestión y cumplimiento de las PQR durante el segundo trimestre del año 2021.

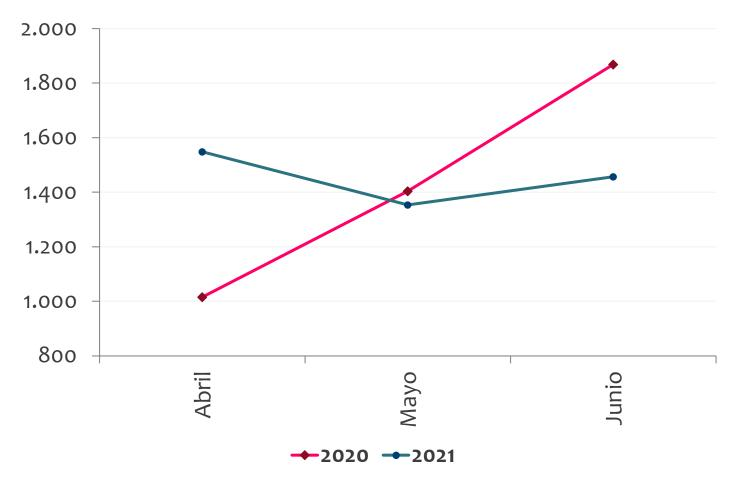
En este informe se presenta la gestión de PQR del Banco, discriminado por tipo, canales de ingreso y tiempos de respuesta. Así mismo, se indica la cantidad de solicitudes de información pública, detallando el número de traslados, negaciones y tiempo promedio de respuesta.

TOTAL PQR RECIBIDAS

II TRIMESTRE 2021

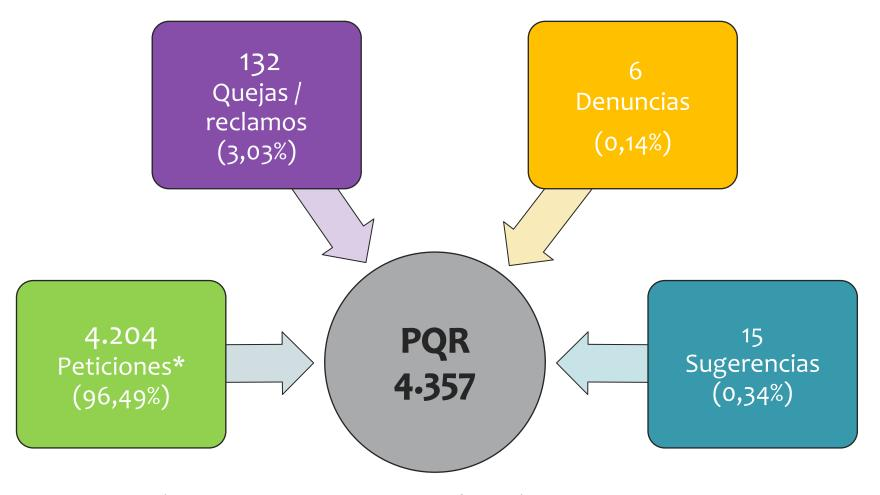


COMPARACIÓN DE PQR RECIBIDAS II TRIMESTRE 2021 VS II TRIMESTRE 2020



Mes	2020	2021	Variación
Abril	1.015	1.548	† 52 , 5%
Mayo	1.404	1.353	1 3,6%
Junio	1.868	1.456	1 22 , 1%
Total	4.287	4.357	↑ 1,6 %

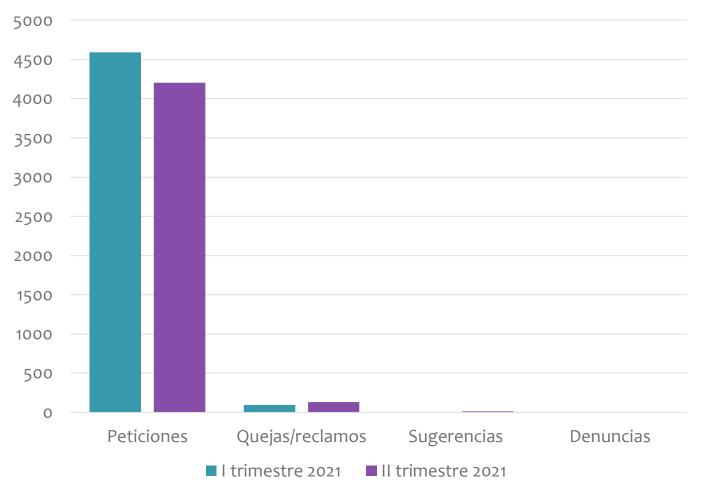
DISTRIBUCIÓN DE LAS PQR RECIBIDAS POR TIPO DE SOLICITUD



⁶

Comparación de PQR recibidas por tipo de solicitud

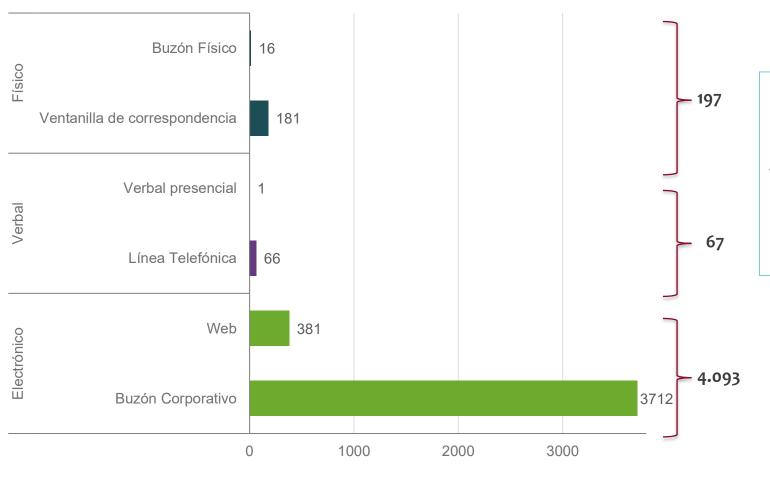
I TRIMESTRE 2021 VS II TRIMESTRE 2021



Mes	Q1 2021	Q2 2021	Variación
Peticiones	4.591	4.204	↓ 8,4%
Quejas/reclamos	94	132	↑ 40,4%
Sugerencias	6	15	↑ 150%
Denuncias	3	6	† 100%
Total	4.694	4.357	7,2 %

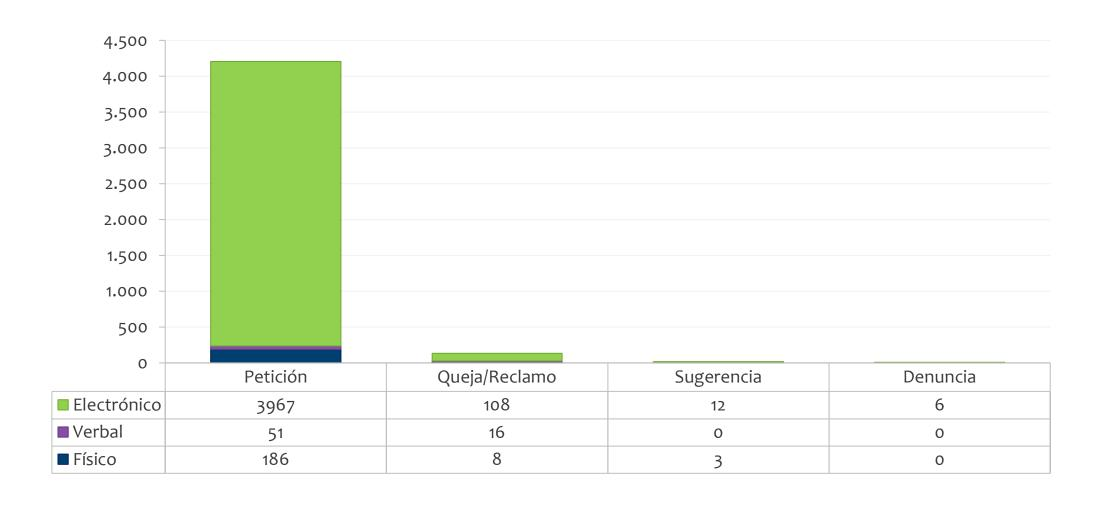
DISTRIBUCIÓN DE LAS PQR RECIBIDAS

POR CANAL DE INGRESO



Durante el II trimestre del 2021 los canales electrónicos fueron los más utilizados: Web (8,7%) y el buzón corporativo (85,2%).

DISTRIBUCIÓN DE LAS PQR RECIBIDAS POR TIPO DE SOLICITUD Y CANAL DE INGRESO



TIEMPO PROMEDIO DE RESPUESTA DE LAS PQR

TIPO DE SOLICITUD	TIEMPO PROMEDIO DE RESPUESTA* (días hábiles)	
Petición	6,5	
Denuncia	4,8	
Queja/Reclamo	4,5	
Sugerencia	5,9	

^{*}El Decreto 491 del 2020: Por el cual se adoptan medidas de urgencia para garantizar la atención y la prestación de los servicios por parte de las autoridades públicas, en el marco del Estado de Emergencia Económica, amplió los plazos legales para la atención de PQR.

SOLICITUDES DE ACCESO A LA INFORMACIÓN PÚBLICA

Se recibieron 2.539 solicitudes de información.



13 fueron trasladadas por el Banco a otras entidades.

o solicitudes fueron negadas



El tiempo promedio de respuesta fue de **5,9 días.**