

# CUENTAS FINANCIERAS ANUALES Y TRIMESTRALES DE COLOMBIA

## FICHA METODOLÓGICA

DEPARTAMENTO TÉCNICO Y DE INFORMACIÓN ECONÓMICA SECCION CUENTAS FINANCIERAS

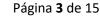


Versión: 1

# CUENTAS FINANCIERAS ANUALES Y TRIMESTRALES DE COLOMBIA FICHA METODOLÓGICA

## **CONTENIDO**

FICHA METODOLÓGICA	3
CONCEPTOS BÁSICOS	
ABREVIATURAS Y SIGLAS	
BIBLIOGRAFIA	13
Manuales y Guías referentes	13
Estadística producida	13
MEDIOS DE DIFUSIÓN	





Versión: 1

## FICHA METODOLÓGICA

Nombre de la operación estadística y sigla: Cuentas financieras anuales y trimestrales por sectores institucionales CFATSI

Entidad responsable: Banco de la República

Tipo de operación estadística: Estadística derivada.

En la constitución política de 1991 (art. 371 a 373) y la Ley 31 de 1992 marco regulatorio vigente se estableció que el Banco de la República es la autoridad monetaria, cambiaria y crediticia del país y debe velar por el mantenimiento del poder adquisitivo de la moneda en coordinación con la política económica en general.

El Banco ejerce las funciones de banca central, entre las que se encuentra regular la moneda y el crédito.

Para el cumplimiento de dichas funciones de forma adecuada, el Banco debe contar con mecanismos técnicos que permitan recopilar información oportuna del sistema financiero y de la economía en general.

En este sentido , el Banco de la Republica (BR) con el fin de cumplir su objetivo misional de producir un conjunto completo de estadísticas, coherentes y flexibles, fundamentadas en conceptos, definiciones, clasificaciones y reglas contables, que sirvan como insumo para la formulación de políticas económicas, seguimiento y evaluación de los resultados económicos, la investigación, y la realización de análisis comparativos con las diferentes economías a nivel mundial, genera las Cuentas Financieras de los Sectores Institucionales (CFATSI) con frecuencia trimestral y anual, tanto para saldos como para flujos.

Antecedentes

Con el ingreso de Colombia a la Organización para la Cooperación y el Desarrollo Económico (OCDE), se plantean nuevos retos al país desde el punto de vista estadístico entre ellos el de disminuir el rezago de publicación de las cuentas financieras. Por tal motivo, se da origen a la producción de la cuenta financiera trimestral ofreciendo una visión de la economía total a partir del análisis de los principales agregados macroeconómicos (préstamo/endeudamiento neto) por sector institucional o de manera consolidada, de tal manera que proporcione a corto plazo un conjunto completo de estadísticas, coherentes y flexibles de cuentas macroeconómicas, fundamentadas en conceptos, definiciones, clasificaciones y reglas contables, que sirvan como insumo para la formulación de políticas económicas, seguimiento y evaluación de los resultados económicos, la investigación, y la realización de análisis comparativos con las diferentes economías a nivel mundial.

El Sistema de Cuentas Nacionales (SCN) es un sistema de estadísticas homogéneas e internacionalmente aceptadas, el cual concede la posibilidad de realizar un análisis comparativo con diferentes economías, permitiendo determinar el grado de desarrollo de la economía nacional y la interacción entre los sectores que la componen. En este sentido, las cuentas nacionales resultan ser de gran importancia para el análisis económico, ya que permiten determinar el comportamiento general de la economía, sus fortalezas y debilidades; a partir de la evolución de variables como consumo, ahorro, inversión, deuda y riqueza.

La elaboración actual de las cuentas financieras en Colombia se basa en el SCN 2008, Manual de Balanza de Pagos y de Posición Internacional (MBP6), Manual de Finanzas Públicas (MEFP 2001) y el Manual de Estadísticas Monetarias y Financieras (MEMF 2000), el cual se compone de una serie de recomendaciones que permiten realizar una medición de la actividad económica, basada en convenciones contables apoyadas en principios económicos.

En Colombia las cuentas sectoriales son una responsabilidad compartida entre el DANE (transacciones, actividades y posición de activos no financieros) y el Banco de la Republica (BR) (transacciones y posiciones financieras).

#### **Objetivo** general

Calcular las cuentas financieras de los Sectores Institucionales con una periodicidad anual y trimestral proporcionando información económica sobre el comportamiento de los sectores institucionales del país.

# Objetivos específicos

- 1. Calcular las transacciones de la cuenta financiera a partir de la información de los estados financieros y otras fuentes de información, para la serie 2016\_primer trimestre en adelante y continuar con el cálculo anual.
- Calcular la posición financiera neta trimestral de los saldos de los activos y pasivos financieros, a partir de la información de los estados financieros y otras fuentes de información, para la serie 2016 primer trimestre en adelante, y continuar con el cálculo anual.





Versión: 1

- 3. Integrar la cuenta real y financiera para obtener préstamos netos similares por sector institucional e identificando las brechas de medición en los casos que no se logre.
- Publicar de manera conjunta (DANE y BR) las cuentas económicas integradas por sector institucional.

D Dentro del marco completo del SCN y la interrelación e importancia de las cuentas corrientes y de acumulación, es importante mencionar la diferencia entre las cuentas reales (encima de línea punteada) y las cuentas Financieras (debajo de la línea punteada), la primera de ellas generan la estimación del ahorro bruto que es el resultado de la interacción de las cuentas de producción, distribución y utilización del ingreso (cuentas corrientes), y son el punto de partida de las cuentas de acumulación. Al sumar el ahorro bruto con la cuenta de capital se obtienen las cuentas reales del SCN (Ver Cuadro 1).

Por su parte, las cuentas financieras además de ser cuentas de acumulación, son clasificadas de manera separada a las cuentas reales, pues en ella se registra la contraparte financiera a las operaciones reales (Ver Cuadro 2).

#### Cuadro 1

Estructura del Sistema de Cuentas Nacionales

	Balance de apertura $(stock_{t-1})$	+	+ Flujos económicos				Balance de cierre
			Transacciones	+	Otros flujos económicos		$(stock_t)$
sales	Patrimonio Neto	+	Ahorro Bruto	+	Otros flujos económicos	=	Patrimonio Neto
Cuentas Reales	-		-		-		-
Cuen	Activos no financieros	+	Transacciones en Activos no financieros	+	Otros flujos económicos que afectan los ANF	=	Activos no financieros
			=		=======================================		=======================================
	Posición Inicial	+	Préstamo Neto	+	Variación del Préstamo Neto por O.F.E	=	Posición Final
							=======================================
cieras	Activos financieros	+	Transacciones en Activo financieros	+	Otros flujos económicos que afectan los AF	=	Activos financieros
Fina			1				-
Cuentas Financieras	Pasivos	+	Transacciones en Pasivos	+	Otros flujos económicos que afectan los pasivos	=	Pasivos

Alcance temático

Fuente: Banco de la Republica BR – Cuentas Financieras

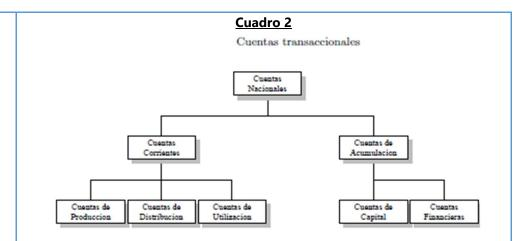
Según el SCN, en las CFATSI existen dos tipos de cuentas: Las cuentas stock y las cuentas de flujo. Las cuentas stock muestran la posición o tenencia de activos y pasivos en un momento determinado del tiempo. Las cuentas de flujos registran la forma como se modifican los activos y pasivos de las unidades institucionales producto de la creación, transformación, intercambio, transferencia o extinción de su valor económico.

De esta manera, los flujos están compuestos por transacciones y otros flujos económicos. Una transacción es el intercambio de un bien o servicio por común acuerdo entre dos unidades institucionales (a excepción de los impuestos). Y los otros flujos económicos, son los cambios que no son el resultado de una transacción.





Versión: 1



Fuente: Banco de la Republica BR – Cuentas Financieras

Las CFATSI contabilizan las transacciones de activos financieros y pasivos de los sectores institucionales entre ellos y el resto del mundo. Por lo tanto, CFATSI permiten determinar la situación financiera de cada sector y la forma como los agentes están colocando sus recursos, en caso de ser superavitarios, o cubriendo sus necesidades de financiamiento, en caso de ser deficitarios.

Los activos financieros y pasivos son instrumentos financieros que comprenden todos los derechos u obligaciones financieros, acciones u otras participaciones de capital, más el oro en lingotes en poder de las autoridades monetarias mantenido como activo de reserva. Sin embargo, existen instrumentos financieros que no son considerados activos financieros, como es el caso de los activos contingentes. Esto ocurre pues estos activos dependen de una o más condiciones para su ejecución, un ejemplo de ello son las garantías.

Los instrumentos financieros empleados en las CFATSI son:

- -F1. Oro Monetario y DEGS.
- -F2. Dinero legal y depósitos.
- -F3. Títulos de Deuda.
- -F4. Prestamos.
- -F5. Participaciones de capital y en fondos de inversión.
- -F6. Sistemas de seguros, de pensiones y garantías estandarizadas.
- -F7. Derivados.
- -F8. Cuentas por pagar y cuentas por cobrar.

Desde el punto de vista de los sectores institucionales, la economía nacional se divide en 5 sectores institucionales: sociedades no financieras, sociedades financieras, gobierno general, hogares e instituciones sin fines de lucro que sirven a los hogares. Para el caso de los no residentes, todas las entidades son clasificadas en un sector denominado" resto del mundo".

#### Indicadores

a. **Préstamo/endeudamiento neto**: Representa la situación financiera de un sector institucional. En caso de ser positivo quiere decir que el sector tiene excedentes para financiar directa o indirectamente a otro sector económico (prestamista neto); si es negativo indica la necesidad de pedir prestado a otro sector para cumplir con su propósito en la economía (deudor neto). Parágrafo 2.111 SCN 2008.

# b. **Posición financiera:** Mide la variación del saldo de la riqueza neta menos el saldo de los activos no financieros (activos físicos) valorados a precios de mercado.

c. A nivel de cada sector y subsector es posible conocer la posición y transacción realizadas entre ellos y su relación con la economía interna y con el resto del mundo de los siguientes **instrumentos financieros**:





Versión: 1

Código	Transacciones SCN 2008	Definición	
F	Transacciones de activos y pasivos financieros (códigos F)		
F	Adquisición neta de activos financieros / emisión neta de pasivos (F)		
F.11 y F.12	Oro monetario y DEG	El oro monetario y los Derechos Especiales de Giro (DEG) emitidos por el Fondo Monetario Internacional (FMI) son activos normalmente mantenidos sólo por las autoridades monetarias. (SCN 2008; Parágrafo 11.44)	
F.21	Dinero legal	El dinero legal comprende los billetes y monedas con un valor nominal fijo y que son emitidos o autorizados por el banco central o el gobierno. (SCN 2008; Parágrafo 11.52)	
F.22	Depósitos transferibles	Los depósitos transferibles comprenden todos los depósitos que: a. son negociables a la vista por billetes y monedas a solicitud a la par sin penalización ni restricción y b. son directamente utilizables para efectuar pagos mediante cheque, letra de cambio, orden de giro, cargo/abono directo u otro mecanismo de pago directo. (SCN 2008; Parágrafo 11.54)	
F.29	Otros depósitos	Los otros depósitos comprenden todos los derechos, distintos de los depósitos transferibles, que están representados mediante comprobantes de depósitos. (SCN 2008; Parágrafo 11.59)	
F.3	Títulos representativo s de deuda	Sirven como prueba de la existencia de una deuda. Este tipo de documento incluye efectos, los efectos se definen como valores que conceden a sus propietarios el derecho incondicional a recibir unas sumas fijas establecidas en una fecha concreta. (SCN 2008; Parágrafo 11.64)	
F.31	A corto plazo	Los títulos de deuda de corto plazo incluyen aquellos títulos cuyo plazo de vencimiento original es inferior o igual a un año. Los títulos con un plazo de vencimiento inferior o igual a un año deben clasificarse como a corto plazo aun cuando sean emitidos bajo condiciones de largo plazo tales como los programas de emisión de bonos renovables (note issuance facility, NIF). (SCN 2008; Parágrafo 11.71a)	

Versión: 1



Fecha de aprobación: 24-Junio-2021

_		
F.32	A largo plazo	Los títulos de deuda de largo plazo incluyen aquellos títulos cuyo plazo de vencimiento original es superior a un año. Los derechos con fechas optativas de vencimiento, la última de las cuales sea superior a un año, y los derechos con fechas indefinidas de vencimiento deben clasificarse como a largo plazo. (SCN 2008; Parágrafo 11.71b)
F.4	Préstamos	Los préstamos son activos financieros que: a. se crean cuando los acreedores prestan fondos directamente a los deudores, y b. se ponen de manifiesto en documentos no negociables. (SCN 2008; Parágrafo 11.72)
F.41	A corto plazo	Los préstamos a corto plazo comprenden los préstamos cuyo plazo original de vencimiento es inferior o igual a un año. Los préstamos reembolsables a solicitud del acreedor deben clasificarse como préstamos a corto plazo, aun cuando se espera que vayan a seguir pendientes durante más de un año. (SCN 2008; Parágrafo 11.79a)
F.42	A largo plazo	Los préstamos a largo plazo comprenden los préstamos que tienen un vencimiento original superior a un año. (SCN 2008; Parágrafo 11.79b)
F.51 (F.511, F.512, F.519) F.52 (F.521, F.522)  Participaciones de capital y participaciones en fondos de inversión	Las participaciones de capital y en fondos de inversión son derechos residuales (característica distintiva) que los tenedores poseen sobre los activos de la unidad institucional que emitió el instrumento. Las participaciones de capital representan los fondos del propietario sobre la unidad institucional. En contraste a las deudas, las participaciones de capital generalmente no otorgan al propietario el derecho a un monto predeterminado o a un monto determinado de acuerdo a una fórmula fija. Las participaciones en fondos de inversión tienen una función especializada en la intermediación financiera como un tipo de inversión colectiva en otros activos, de manera que se clasifican separadamente. (SCN 2008; Parágrafo 11.81)	
F.6	Sistemas de seguros, de pensiones y garantías estandarizadas	Los sistemas de seguros, de pensiones y garantías estandarizadas funcionan como una forma de redistribución del ingreso o de la riqueza intermediada por las instituciones financieras. La redistribución puede ser entre unidades institucionales individuales en el mismo período, para la misma unidad institucional en diferentes períodos o una combinación de ambas. (SCN 2008; Parágrafo 11.103)





Versión: 1

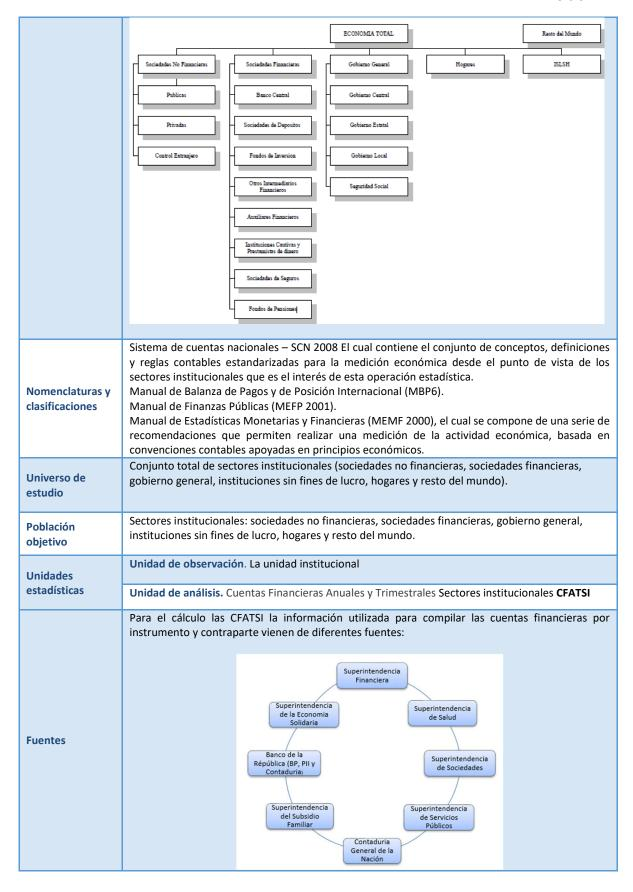
1		
F.61 téc	servas cnicas de guros nerales	Las reservas técnicas de los seguros generales comprenden el pago anticipado de primas netas y las reservas para cubrir las indemnizaciones pendientes de los seguros generales. (SCN 2008; Parágrafo 11.105)
F.62 los ma de de ren	rechos de hogares en reservas atemáticas los seguros vida y atas alicias	Los derechos de seguros de vida muestran la magnitud de los derechos financieros (indemnizaciones) que poseen los titulares de pólizas frente a una empresa que ofrece seguros de vida o rentas vitalicias. (SCN 2008; Parágrafo 11.106)
1 F 63	rechos de nsiones	Esta categoría comprende las cuentas relacionadas con cuotas partes de bonos pensionales, bonos pensionales, cotizaciones y reservas (Transacciones). (SCN 2008; Parágrafo 11.127) Para saldos las cuentas relacionadas con cuotas partes de bonos pensionales, bonos pensionales, cotizaciones, reservas, calculo actuarial (el cual no hace parte de la transacción).
F.7 fina ope acc	rivados ancieros y ciones sobre ciones gnadas a los alariados	Los derivados financieros son instrumentos financieros que están vinculados a un instrumento o indicador financiero específico o a una mercancía, mediante los cuales pueden negociarse riesgos financieros específicos, como tales, en los mercados financieros. (SCN 2008; Parágrafo 11.111)
F.81 ant	éditos y ticipos merciales	Esta categoría comprende los créditos comerciales por bienes y servicios extensivo a las sociedades, el gobierno, las ISFLSH, los hogares y el resto del mundo y los anticipos por trabajos en curso (si se clasifican como tales en las existencias) o si se va a emprender. Los créditos y anticipos comerciales no incluyen a los préstamos para financiar créditos comerciales que están clasificados como préstamos. (SCN 2008; Parágrafo 11.126)
	ras cuentas r cobrar/por gar	Esta categoría incluye las cuentas por cobrar / por pagar diferentes a las descritas previamente, es decir, los montos que no están relacionados con la provisión de bienes y servicios. Cubre los montos relacionados con impuestos, dividendos, compra y venta de valores, rentas, sueldos y salarios y contribuciones sociales. Los intereses devengados, pero no pagados se incluyen en esta partida sólo si el interés devengado no se agrega al valor del activo sobre el cual el interés se paga (como es generalmente el caso). (SCN 2008; Parágrafo 11.127)

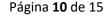
delimitada por el manual del SCN2008, en la cual se incluye la distinción entre público y privado.





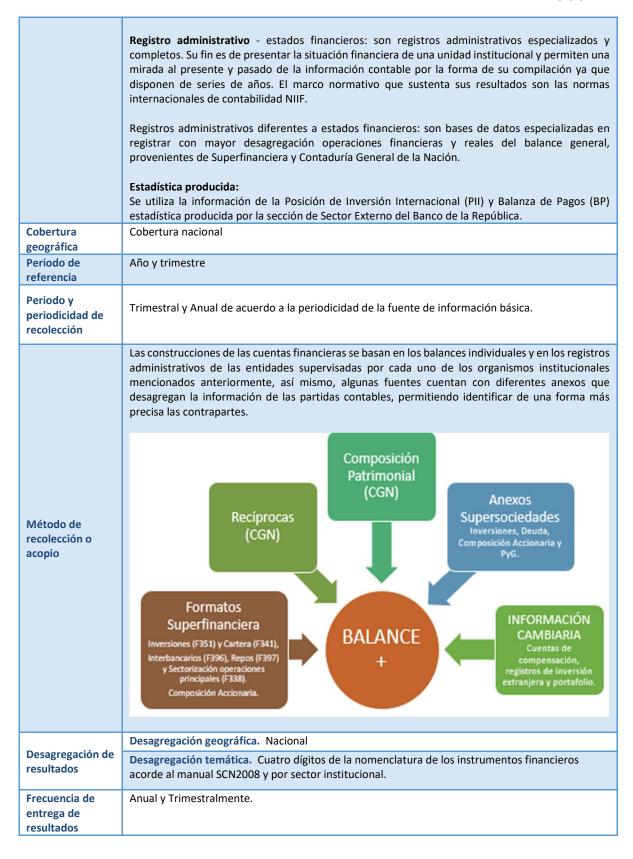
Versión: 1

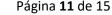






Versión: 1







Versión: 1

Periodos
disponibles para
los resultados

Saldos desde 1970 gasta 1990 (Bajo el SCN 1968). (Publicación en medios impresos) Saldos desde 1990 hasta 2014 y flujos desde 1991 hasta 2015 (Bajo SCN 1993 - Anterior metodología). (Publicación en medios impresos desde 1990-1996) Saldos desde 2015 y flujos desde el año 2016 (1Q) (Bajo SCN 2008 - Actual metodología).

Medios de difusión y acceso

Publicación en la página web del Banco de la República.

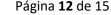
## CONCEPTOS BÁSICOS

**Transacción:** Flujo económico que consiste en una interacción entre unidades institucionales por mutuo acuerdo, o bien en una acción dentro de una unidad institucional que a efectos analíticos conviene tratar como una transacción, frecuentemente debido a que la unidad está operando en dos capacidades diferentes (Par 3.51- SCN, 2008).

**Unidad institucional:** Entidad económica que tiene capacidad, por derecho propio, de poseer activos, contraer pasivos y realizar actividades económicas y transacciones con otras entidades (Par 4.2 - SCN, 2008).

**Sector institucional:** Los sectores institucionales se conforman de acuerdo a la actividad económica que realizan las unidades institucionales que lo conforman, la cual se puede definir de acuerdo a la producción de bienes y servicios que produce, o el consumo que realizan para satisfacer las necesidades de la población o la acumulación de varias formas de capital. El sector al que pertenecen las unidades institucionales es excluyente entre sí, es decir una unidad institucional solo puede pertenecer a un sector económico. Existen 5 sectores institucionales en la economía interna a saber:

- Sociedades no financieras: Las sociedades o cuasi sociedades no financieras son las unidades institucionales residentes cuya principal actividad es la producción de bienes o servicios no financieros de mercado (Par. 4.94- SCN, 2008).
- II. Sociedades financieras: son todas las unidades institucionales residentes dedicadas principalmente a prestar servicios financieros, que incluyen servicios en materia de intermediación financiera, gestión del riesgo financiero, transformación de la liquidez, financiación de seguros y fondos de pensiones y actividades financieras auxiliares, a otras unidades institucionales (Par. 4.98- SCN, 2008).
- III. Sector gobierno general: las unidades del gobierno general, constituyen clases únicas de entidades jurídicas creadas mediante procedimientos políticos y, dotadas de poder legislativo, judicial o ejecutivo sobre otras unidades institucionales en un área determinada. Sus principales funciones consisten en asumir la responsabilidad de la provisión de bienes y servicios a la comunidad o a hogares individuales y financiar dicha provisión con ingresos tributarios o de otra clase, redistribuir el ingreso y la riqueza mediante transferencias, y dedicarse a la producción de no mercado (Par. 4.9- SCN, 2008) (Par. 22.17- SCN, 2008).
- IV. Sector hogares: un grupo de personas que comparten la misma vivienda, que juntan total o parcialmente su ingreso y su riqueza y que consumen colectivamente cierto tipo de bienes y servicios, sobre todo los relativos a la alimentación y el alojamiento (Par. 4.149- SCN, 2008).
- V. **Sector Instituciones sin fines de lucro que sirven a los hogares**: Las instituciones sin fines de lucro que sirven a los hogares (ISFLH) son ISFL de no mercado que son financiadas mayoritariamente por unidades distintas al gobierno, que suministran bienes y servicios





Versión: 1

gratuitamente o a precios económicamente no significativos a los hogares. La mayor parte de estos bienes y servicios representan gastos individuales de consumo, pero es posible que también produzcan servicios colectivos (Par. 4.93- SCN, 2008).

Adicionalmente se encuentra el sector "Resto del mundo" el cual se constituye en el reflejo de las transacciones realizadas por unidades residentes con unidades no residentes.

Contabilidad por partida cuádruple: La aplicación simultánea de la contabilidad vertical y horizontal por partida doble da como resultado una contabilidad por partida cuádruple, que es el sistema contable subyacente en los registros del SCN. Así se trata de una forma coherente el caso de los agentes múltiples o grupos de agentes, cada uno de los cuales lleva su propia contabilidad vertical por partida doble. De este modo, cada transacción entre dos partes genera cuatro asientos (Par 3.116-SCN 2008).

**Cuentas corrientes:** Las cuentas corrientes están relacionadas con la producción, generación, distribución y utilización del ingreso. Cada cuenta sucesiva comienza con el saldo contable de la anterior, registrado como recursos. El último saldo contable es el ahorro, que en el contexto del SCN consiste en la parte del ingreso generado en la producción, interna o exterior, que no se destina al consumo final (Par 2.83 - SCN, 2008).

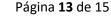
**Cuenta de capital:** La cuenta de capital registra las transacciones ligadas a las adquisiciones de activos no financieros y a las transferencias de capital que comportan una redistribución de riqueza (Par 2.110 - SCN, 2008).

**Cuenta financiera:** En esta cuenta se contabilizan las transacciones relativas a los activos y a los pasivos financieros que tienen lugar entre las unidades institucionales residentes y entre éstas y el resto del mundo (Par 11.2- SCN, 2008). La establece el Banco de la República.

Saldos contables/saldos macroeconómicos: Un saldo contable es una construcción contable que se obtiene restando el valor total de los asientos de uno de los lados de una cuenta, del valor total del otro lado. No puede medirse independientemente de los demás asientos contables; al ser un asiento derivado, refleja la aplicación de las reglas contables generales a los asientos específicos en los dos lados de la cuenta. Se suelen utilizar como indicadores macroeconómicos clave para evaluar los resultados económicos.

Contienen una abundante información e incluyen algunos de los asientos más importantes de las cuentas, según puede comprobarse con los ejemplos de saldos contables de las cuentas de flujos enumerados a continuación.

- a. Valor agregado
- b. Excedente de explotación
- c. Ingreso disponible
- d. Ahorro
- e. Préstamo/endeudamiento neto
- f. Saldo corriente con el exterior





Versión: 1

### ABREVIATURAS Y SIGI AS

AF: Activos Financieros	ANF: Activos no Financieros
BP: Balanza de pagos	DANE: Departamento Administrativo Nacional
, -	de Estadística
DEGS: Derechos Especiales de Giro	FMI: Fondo Monetario Internacional
FMM: Fondos del Mercado Monetario	GNC: Gobierno nacional central
ISFLSH: Instituciones sin fines de lucro que	OFE: Otros flujos económicos
sirven a los hogares	
PIB: Producto Interno Bruto	PII: Posición de inversión internacional
PT: Pasivos totales	SCN: Sistema de Cuentas Nacionales
SNF: Sociedades no Financieras	

### **BIBLIOGRAFIA**

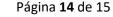
### Manuales y Guías referentes

- Manual de Estadísticas Monetarias y Financieras. 2001.
   Link: https://www.imf.org/external/pubs/ft/mfs/manual/esl/index.htm.
- Estadísticas de la Deuda Externa: guía para compiladores y usuarios. Fondo Monetario Internacional, 2003.
  - Link: https://www.imf.org/external/pubs/ft/eds/esl/Guide/indexs.htm .
- Estadísticas de la Deuda del sector público: Guía para compiladores y usuarios. Fondo Monetario Internacional, 2013.
  - Link: <a href="https://www.elibrary.imf.org/view/books/069/11874-9781484327760-es/11874-9781484327760-es-book.xml?BookTabs=Cited%20By">https://www.elibrary.imf.org/view/books/069/11874-9781484327760-es/11874-9781484327760-es-book.xml?BookTabs=Cited%20By</a> .
- Manual Sistema de Cuentas Nacionales 2008 (SCN 2008).
   Link: https://unstats.un.org/unsd/nationalaccount/docs/sna2008spanish.pdf.
- Manual de Balanza de Pagos y Posición de Inversión Internacional. Fondo Monetario Internacional, 2009.
  - Link: <a href="https://www.imf.org/~/media/Websites/IMF/imported-publications-loe-pdfs/external/spanish/pubs/ft/bop/2007/bopman6s.ashx">https://www.imf.org/~/media/Websites/IMF/imported-publications-loe-pdfs/external/spanish/pubs/ft/bop/2007/bopman6s.ashx</a> .
- Manual de Estadísticas de Finanzas Públicas (MEFP). 2014.
   Link:
  - https://www.imf.org/external/Pubs/FT/GFS/Manual/2014/GFSM 2014 SPA.pdf
- Van de Ven, P. and D. Fano (eds.) (2017), Understanding Financial Accounts, OECD
   Publishing, Paris.

Link: <a href="https://www.oecd.org/publications/understanding-financial-accounts-9789264281288-en.htm">https://www.oecd.org/publications/understanding-financial-accounts-9789264281288-en.htm</a>

### Estadística producida

- Balanza de Pagos y Posición de Inversión Internacional. Link: https://www.banrep.gov.co/sites/default/files/bp\_metodologia\_bpm6\_v4.





Versión: 1

https://www.banrep.gov.co/es/estadisticas/posicion-inversion-internacional

## MEDIOS DE DIFUSIÓN

Flujos de cuentas financieras - SCN 1993 - Disponible por sector, subsector y serie de operaciones y matrices de operaciones financieras.

- Anual consolidada
- Anual consolidada detallada
- Anual no consolidada
- Anual no consolidada detallada
- Todas las series de datos.

Flujos de cuentas financieras - SCN 2008 – Disponible por sector, subsector y serie de operaciones y matrices de operaciones financieras.

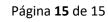
- Anual consolidada
- Anual consolidada detallada
- Anual no consolidada
- Anual no consolidada detallada
- Trimestral consolidada
- Todas las series de datos

# Saldos de cuentas financieras - SCN 1993 – Disponible por sector, subsector y serie de operaciones y matrices de operaciones financieras.

- Anual consolidada
- Anual consolidada detallada por operación
- Anual no consolidada
- Anual no consolidada detallada por operación
- Todas las series de datos

# Saldos de cuentas financieras - SCN 2008 – Disponible por sector, subsector y serie de operaciones y matrices de operaciones financieras.

- Anual consolidada
- Anual consolidada detallada por operación
- Anual no consolidada
- Anual no consolidada detallada por operación
- Trimestral consolidada





Versión: 1

## • Todas las series de datos

CONTROL DE	
DOCUMENTOS	
Elaborado por:	Ferney Niño, Profesional especializado Cuentas Financieras.
	Gabriela Garzón, Profesional especializado Cuentas Financieras.
	Lisseth Yaya, Profesional Cuentas Financieras.
	Carlos David Murcia, Profesional especializado DTIE.
	Carlos David Ardila, Profesional especializado Cuentas Financieras.
	Paula Torres, Profesional Cuentas Financieras.
Revisado por:	Jefe de sección Cuentas Financieras y Director - DTIE
Aprobado por:	Oscar Bautista, Jefe sección Cuentas Financieras, DTIE
	Carlos Varela, Director Departamento Técnico y de Información
	Económica - DTIE
Fecha de aprobación:	24/06/2021
Versión	1
Historial de cambios:	