

INFORME DE GESTIÓN DE PQR* IV trimestre de 2023

*PQR: Peticiones, Solicitudes de Información, Consultas, Quejas/Reclamos, Sugerencias y Denuncias

DEPARTAMENTO DE GESTIÓN DOCUMENTAL DIRECCIÓN GENERAL DE GESTIÓN DE INFORMACIÓN BANCO DE LA REPÚBLICA

Enero 2024

INTRODUCCIÓN



EMA

PQR RECIBIDAS EN EL BANCO DE LA REPÚBLICA

Solicitudes de acceso a la información recibidas en el Banco de la República

CARACTERIZACIÓN DE LAS PQR

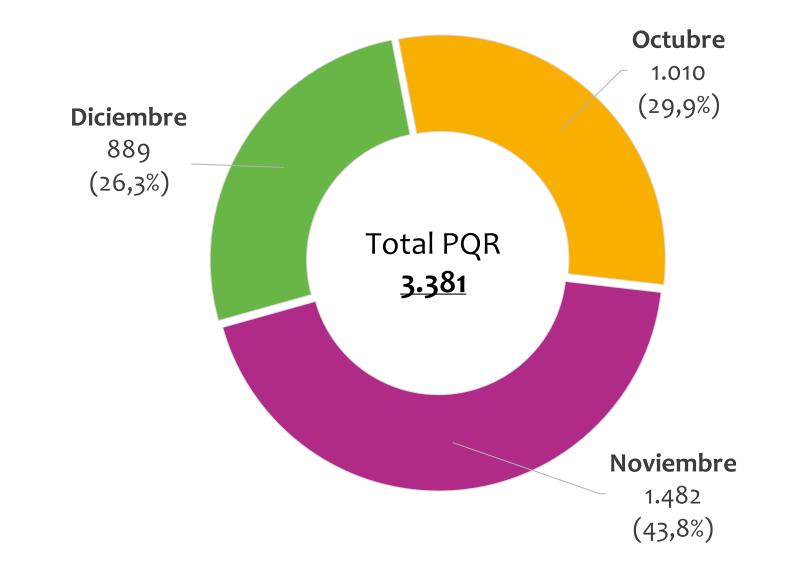
PQR REFERENTES A PROTECCIÓN DE DATOS PERSONALES

INTRODUCCIÓN

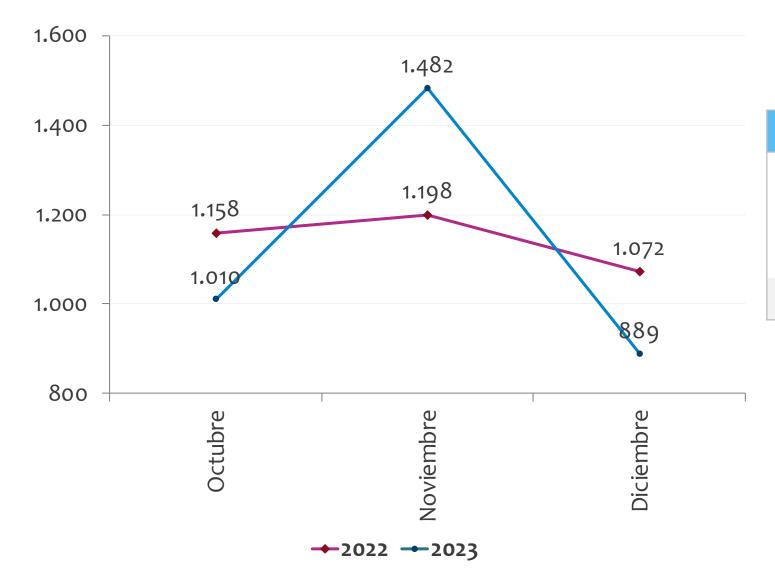
El Banco de la República, a través del Departamento de Gestión Documental, presenta el informe consolidado de la atención a las Peticiones, Solicitudes de Información, Consultas, Quejas/Reclamos, Sugerencias/Propuestas y Denuncias, en adelante PQR; recibidas y gestionadas por el Banco, en el periodo comprendido entre el 1 de octubre del 2023 y el 31 de diciembre del mismo año; con el fin de poner en conocimiento de la ciudadanía, la gestión y cumplimiento de las PQR durante el cuarto trimestre del año 2023.

En este informe se presenta la gestión de PQR del Banco, discriminado por tipo, canales de ingreso y tiempos de respuesta. Así mismo, se indica la cantidad de solicitudes de información pública, detallando el número de traslados, negaciones y tiempo promedio de respuesta.

TOTAL PQR RECIBIDAS IV TRIMESTRE 2023



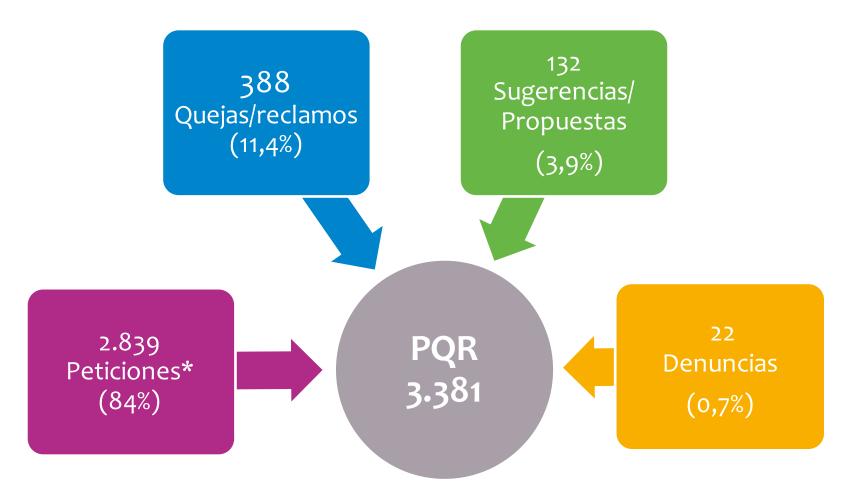
COMPARACIÓN DE PQR RECIBIDAS IV TRIMESTRE 2022 VS IV TRIMESTRE 2023



Mes	2022	2023	Variación
Octubre	1.158	1.010	↓ 12,8%
Noviembre	1.198	1.482	↑ 23,7%
Diciembre	1.072	889	↓ 17,1%
Total	3.428	3.381	↓ 1,4 %

DISTRIBUCIÓN DE LAS PQR RECIBIDAS

POR TIPO DE SOLICITUD



* Las peticiones incluyen: peticiones de interés general y particular, solicitudes de información y consultas.

Solicitudes de acceso a la información pública

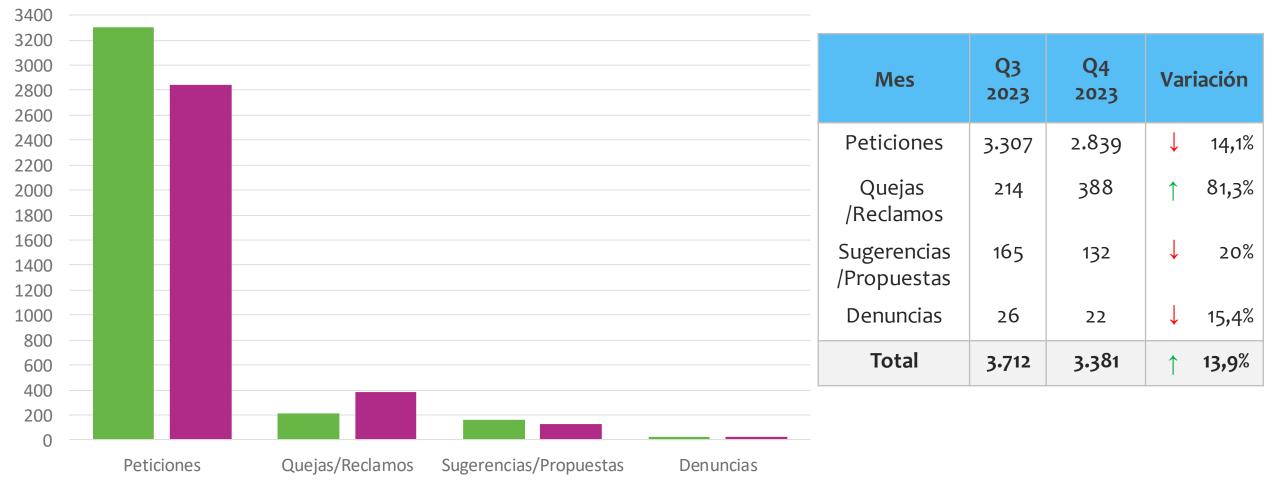
Se recibieron 1.126 solicitudes de acceso a la información.

9 fueron <u>trasladadas</u> por el Banco a otras entidades.

1 solicitud fue negada

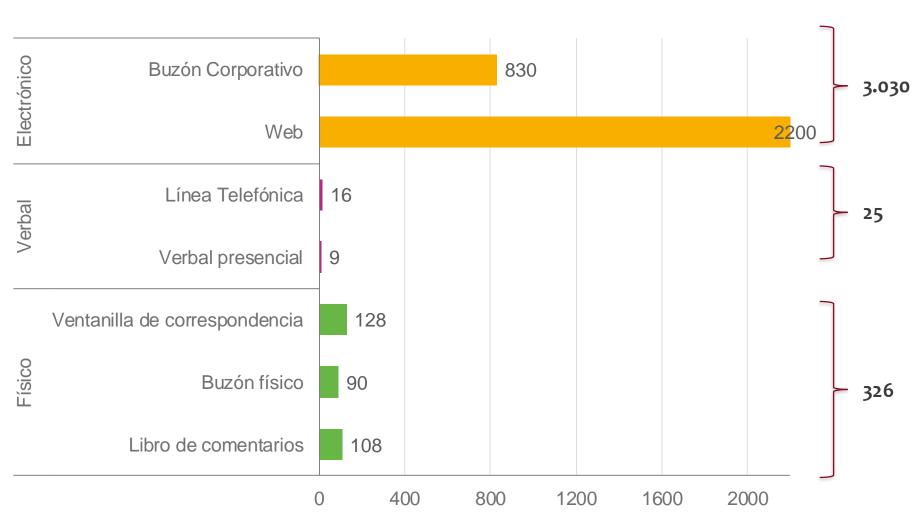
El tiempo promedio de respuesta fue de **5,9 días.**

COMPARACIÓN DE PQR RECIBIDAS POR TIPO DE SOLICITUD III trimestre 2023 VS IV trimestre 2023



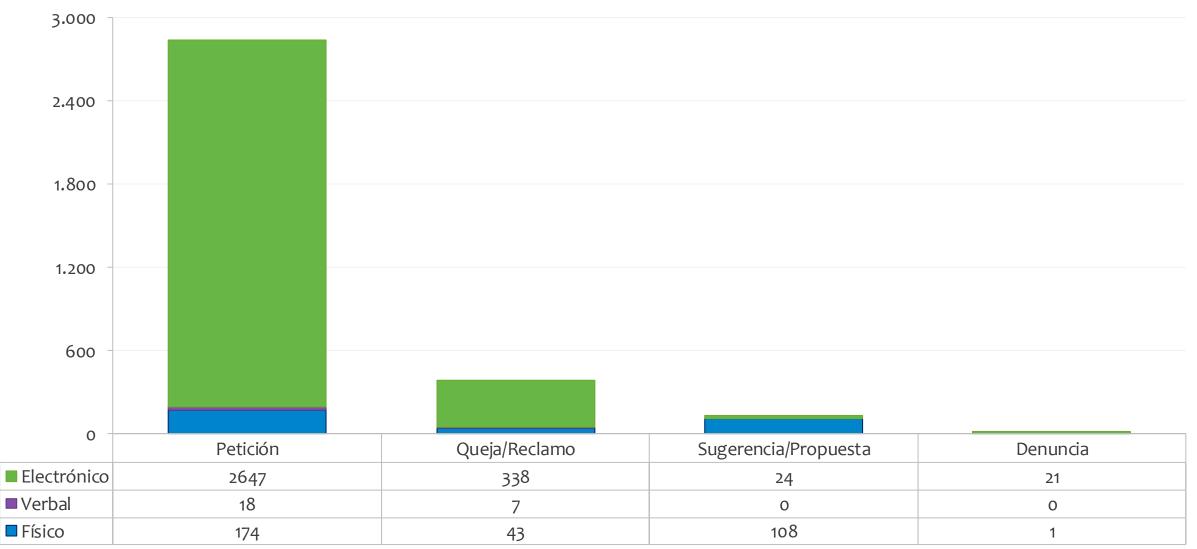
DISTRIBUCIÓN DE LAS PQR RECIBIDAS

POR CANAL DE INGRESO



Durante el IV trimestre del 2023 los canales electrónicos fueron los más utilizados: web (65%) y buzón corporativo (25%).

DISTRIBUCIÓN DE LAS PQR RECIBIDAS POR TIPO DE SOLICITUD Y CANAL DE INGRESO



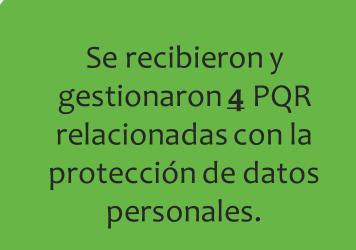
10

TIEMPO PROMEDIO DE RESPUESTA DE LAS PQR

TIPO DE SOLICITUD	TIEMPO PROMEDIO DE RESPUESTA (días hábiles)	
Petición	12,0 🗹	
Denuncia	5,7 🗹	
Quejas / Reclamos	6,6 🗹	
Sugerencias / Propuestas	2,7 🗹	

El tiempo promedio de respuesta fue de 8,8 días

En el cuarto trimestre del 2023 el Banco recibió peticiones relacionadas con la Protección de datos personales establecida en la Ley 1581 de 2012 Artículo 8°. Derechos de los Titulares.



Los canales de ingreso para las PQR fueron: dos por web, una por ventanilla y una por línea telefónica.

GRACIAS



Banco de la República | Colombia