

INFORME DE GESTIÓN DE PQR* I trimestre de 2022

*PQR: Peticiones, Solicitudes de Información, Consultas, Quejas/Reclamos, Sugerencias y Denuncias

DEPARTAMENTO DE GESTIÓN DOCUMENTAL DIRECCIÓN GENERAL DE GESTIÓN DE INFORMACIÓN BANCO DE LA REPÚBLICA

Abril 2022

TEMA

Introducción

PQR RECIBIDAS EN EL BANCO DE LA REPÚBLICA

Solicitudes de acceso a la información recibidas en el Banco de la República



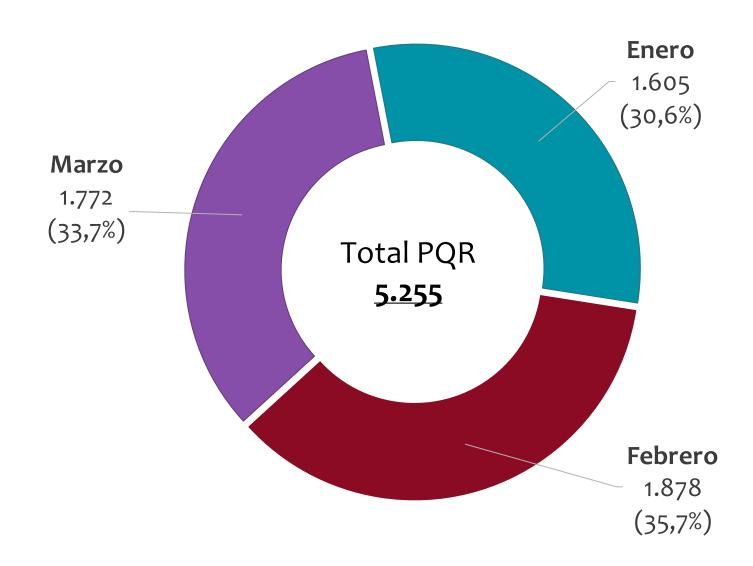
Introducción

El Banco de la República, a través del Departamento de Gestión Documental, presenta el informe consolidado de la atención a las Peticiones, Solicitudes de Información, Consultas, Quejas/Reclamos, Sugerencias/Propuestas y Denuncias, en adelante PQR; recibidas y gestionadas por el Banco, en el periodo comprendido entre el 1 de enero del 2022 y el 31 de marzo del mismo año; con el fin de poner en conocimiento de la ciudadanía, la gestión y cumplimiento de las PQR durante el primer trimestre del año 2022.

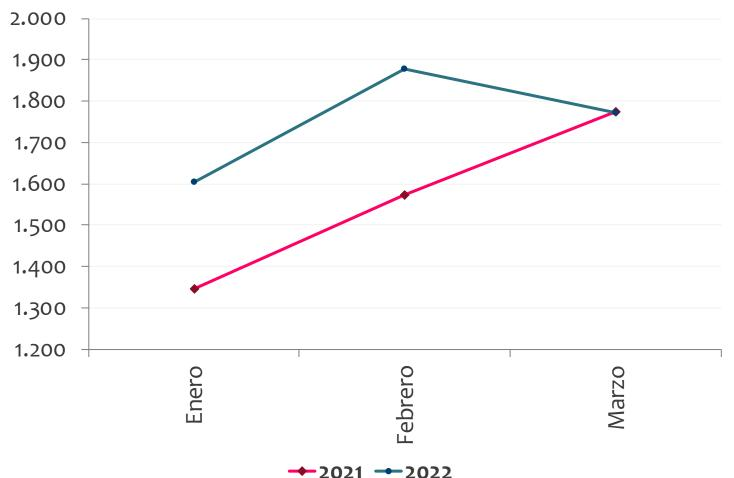
En este informe se presenta la gestión de PQR del Banco, discriminado por tipo, canales de ingreso y tiempos de respuesta. Así mismo, se indica la cantidad de solicitudes de información pública, detallando el número de traslados, negaciones y tiempo promedio de respuesta.

TOTAL PQR RECIBIDAS

I TRIMESTRE 2022

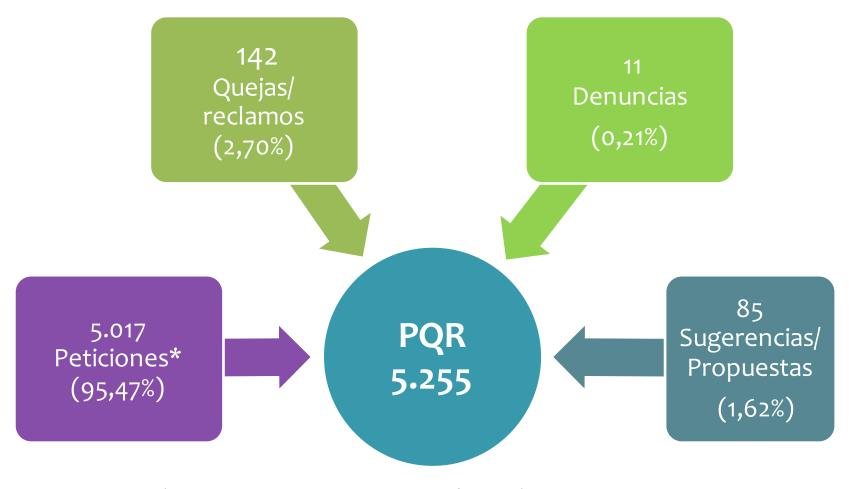


COMPARACIÓN DE PQR RECIBIDAS I TRIMESTRE 2021 VS I TRIMESTRE 2022



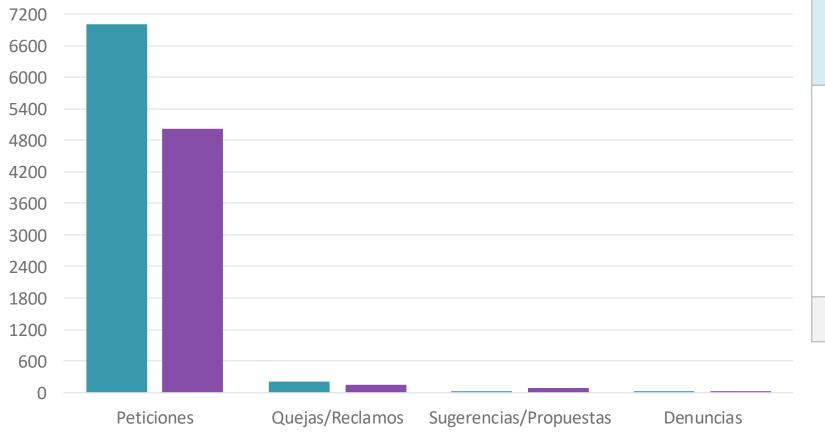
Mes	2021	2022	Variación
Enero	1.346	1.605	19, 2%
Febrero	1.574	1.878	19,3 %
Marzo	1.774	1.772	↓ 0,1%
Total	4.694	5.255	↑ 12%

DISTRIBUCIÓN DE LAS PQR RECIBIDAS POR TIPO DE SOLICITUD



⁶

COMPARACIÓN DE PQR RECIBIDAS POR TIPO DE SOLICITUD IV TRIMESTRE 2021 VS I TRIMESTRE 2022



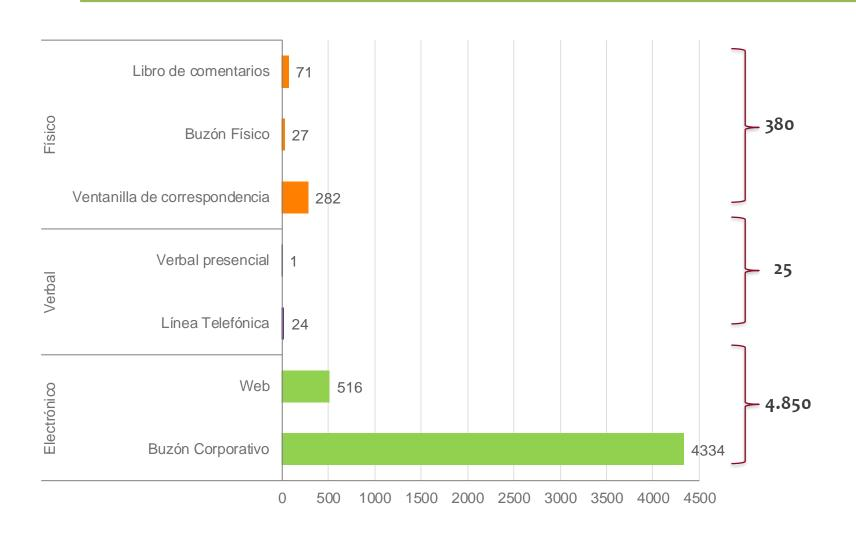
■ I trimestre 2022

■ IV trimestre 2021

Mes	Q4 2021	Q1 2022	Variación	
Peticiones	7.002	5.017	\	28,3%
Quejas /Reclamos	207	142	\downarrow	31,4%
Sugerencias /Propuestas	21	85	↑	304,8%
Denuncias	8	11	↑	37,5%
Total	7.238	5.255	\	27,4%

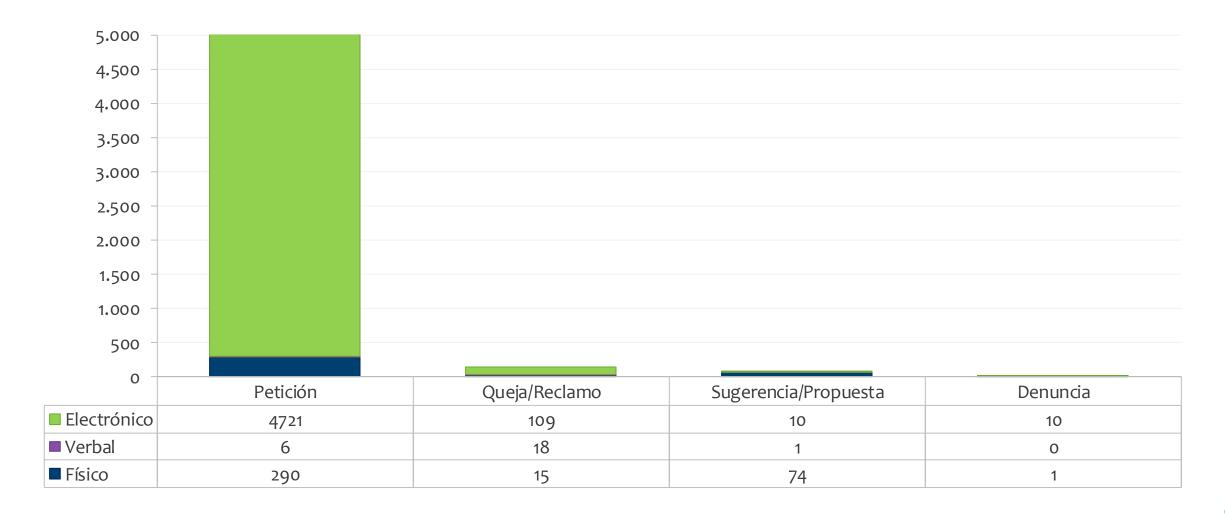
DISTRIBUCIÓN DE LAS PQR RECIBIDAS

POR CANAL DE INGRESO



Durante el I trimestre del 2022 los canales electrónicos fueron los más utilizados: buzón corporativo (82,5%) y Web (9,8%).

DISTRIBUCIÓN DE LAS PQR RECIBIDAS POR TIPO DE SOLICITUD Y CANAL DE INGRESO



Tiempo promedio de respuesta de las PQR

TIPO DE SOLICITUD	TIEMPO PROMEDIO DE RESPUESTA* (días hábiles)	
Petición	11,1	
Denuncia	6,0	
Queja/Reclamo	5,6	
Sugerencia	1,7	

^{*}El Decreto 491 del 2020: Por el cual se adoptan medidas de urgencia para garantizar la atención y la prestación de los servicios por parte de las autoridades públicas, en el marco del Estado de Emergencia Económica, amplió los plazos legales para la atención de PQR.

SOLICITUDES DE ACCESO A LA INFORMACIÓN PÚBLICA

Se recibieron 3.164 solicitudes de información.



9 fueron <u>trasladadas</u> por el Banco a otras entidades.

1 solicitud fue negada



El tiempo promedio de respuesta fue de **12,1 días.**

GRACIAS

